Organización Panamericana de la Salud

Oficina Regional de la Organización Mundial de la Salud

Situación de la TB en las Américas 2011

Desafíos y oportunidades para mejorar el control de la TB

110 1902 - 2012

CONTENIDO

LOS LOGROS:

- Cumplimiento de los ODMs referidos a la TB
- Avances en la implementación de la Estrategia Alto a la TB
- Existencia de recursos económicos

LOS PROBLEMAS:

- Alta carga y muerte por TB
- Alta prevalencia de TB/VIH
- Existencia de TB-MDR y TB-XDR

LAS OPORTUNIDADES:

- Fortalecer el control de la TB en poblaciones vulnerables
- Abordaje inter-programático
- Abordaje intersectorial

110
1902 - 2012

Carga de la TB en las Americas, 2011

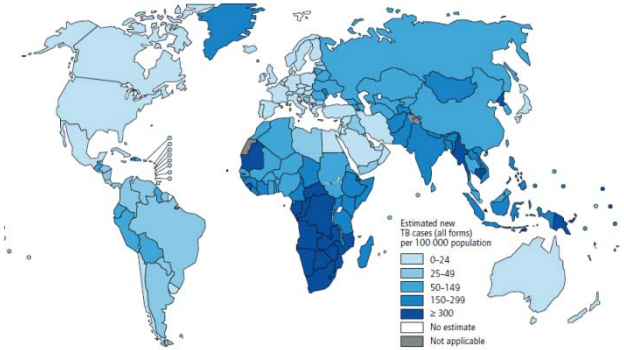

	Número de casos estimados	Número de muertes estimadas
TB todas las formas **Brazil, Peru, Mexico y Haiti ➔ 60% de los casos**	**268.000** (rango: 240–280.000	**21.000*** (rango: 18–24.000)
VIH-asociado a TB	**38.100** (rango: 34 – 40.000)	
TB-multiresistente TB (TB-MDR)	**6.000**** (rango: 4.500 – 7.600)	

**excluye muertes en personas con VIH+*

*** TB, MDR-TB estimada entre los casos notificados*

1902 - 2012

CONTENIDO

LOS LOGROS:

- Cumplimiento de los ODMs referidos a la TB
- Avances en la implementación de la Estrategia Alto a la TB
- Existencia de recursos económicos

-LOS PROBLEMAS:

-LAS OPORTUNIDADES:

laciones vulnerables

Cumplimiento de los ODM, las Americas

Incidencia estimada, 2011

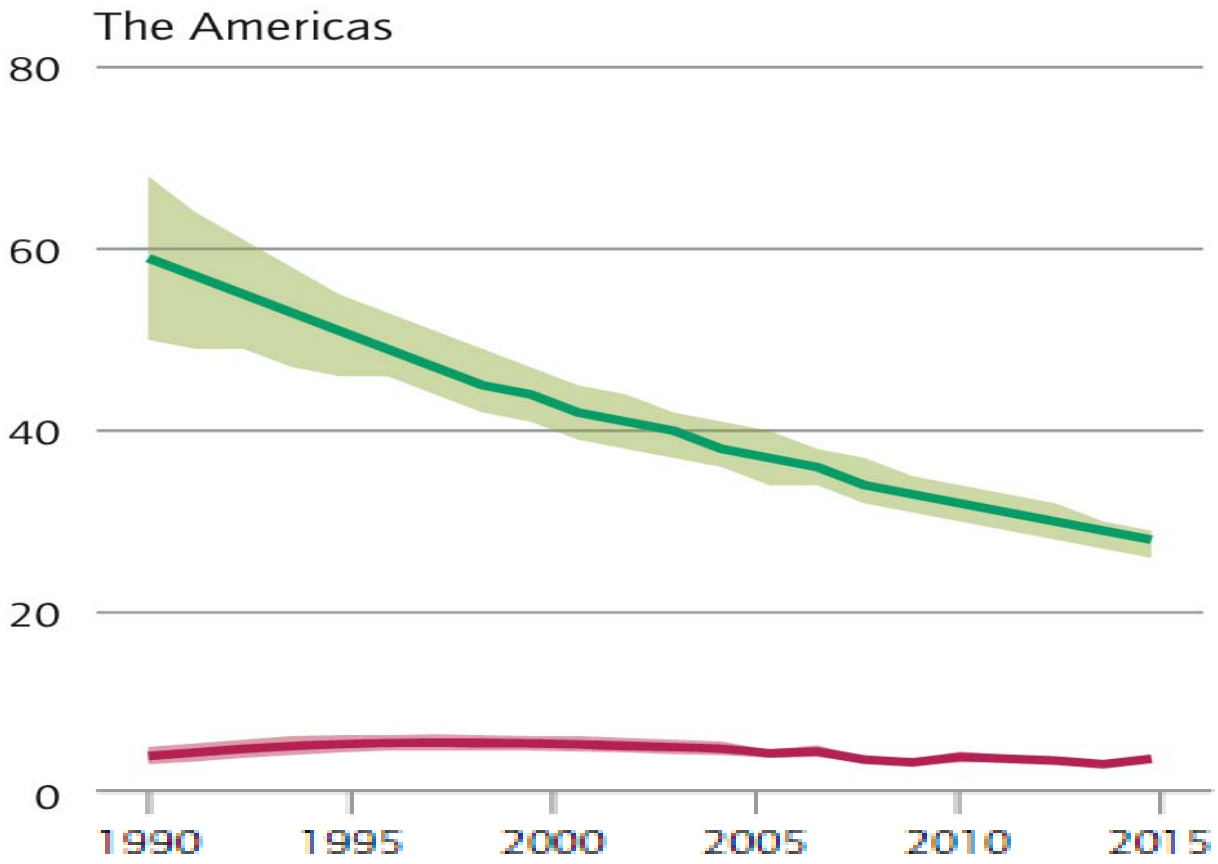

Fuente: Global Report TB. OMS 2012

Cumplimiento de los ODM, las Americas

Mortalidad estimada, 2011

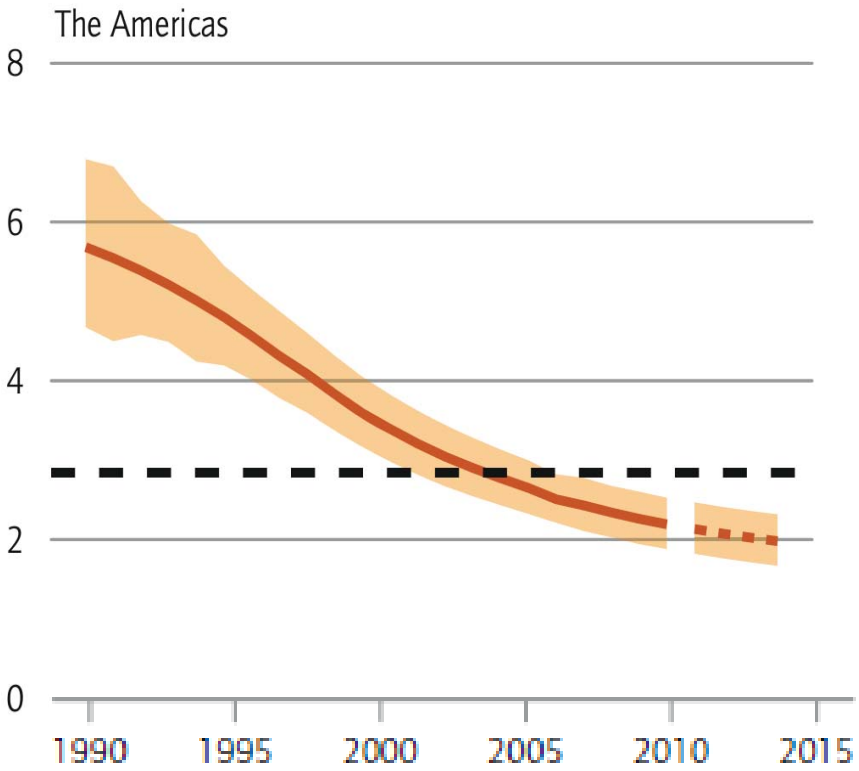

Prevalencia estimada, 2011

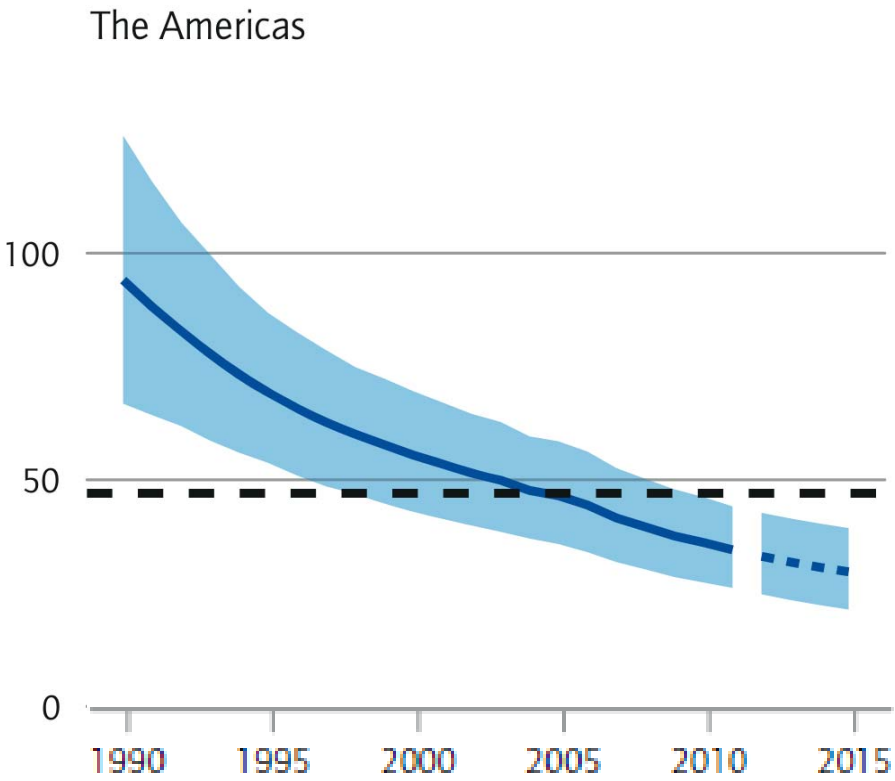

Fuente: Global Report TB. OMS 2012

Avances Estrategia Alto a la TB

Incidencia estimada, 10 primeros países, 2011

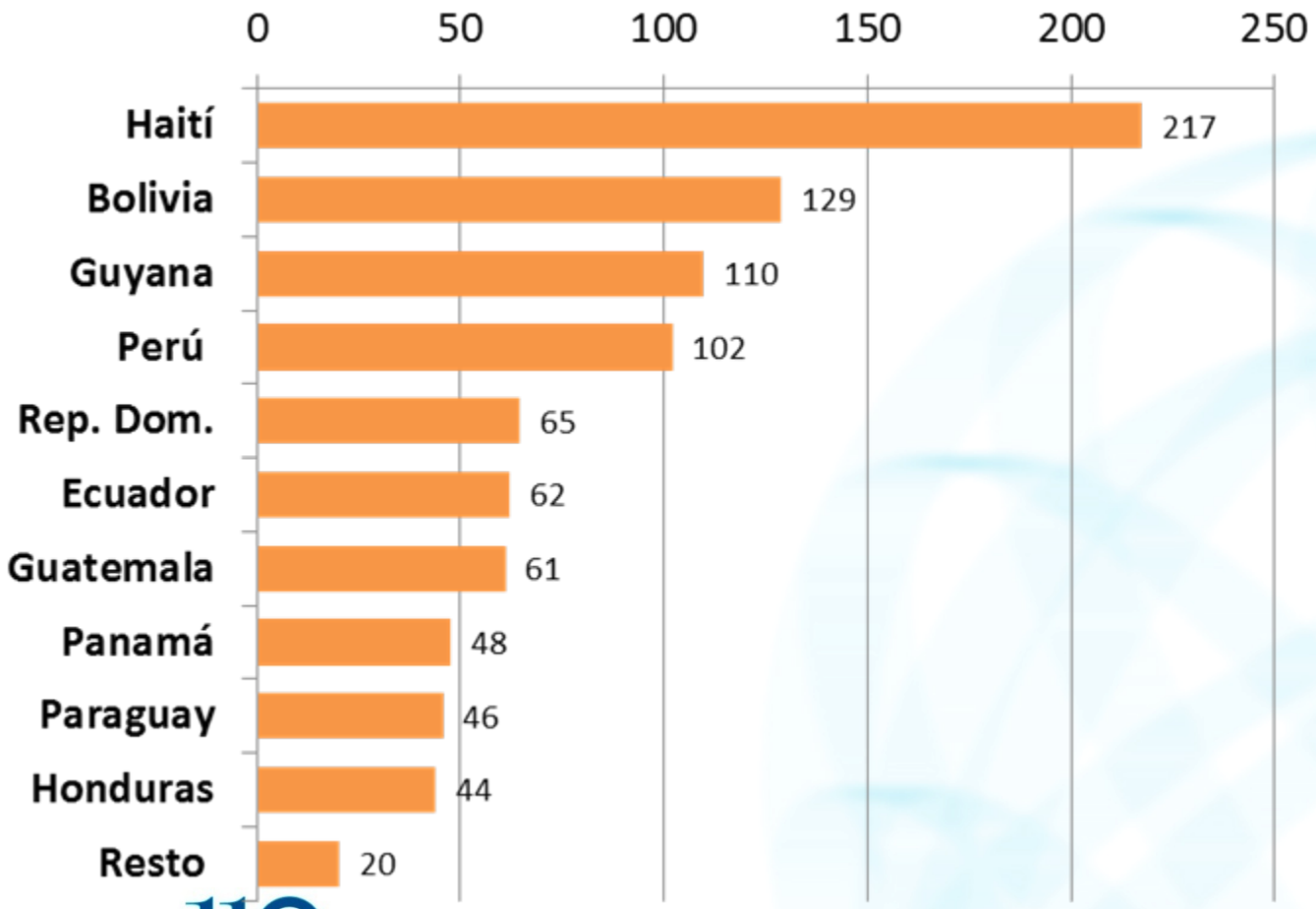

Fuente: Global Report TB. OMS 2012

Avances Estrategia Alto a la TB

Tasa de detección de casos, las Americas, 2011

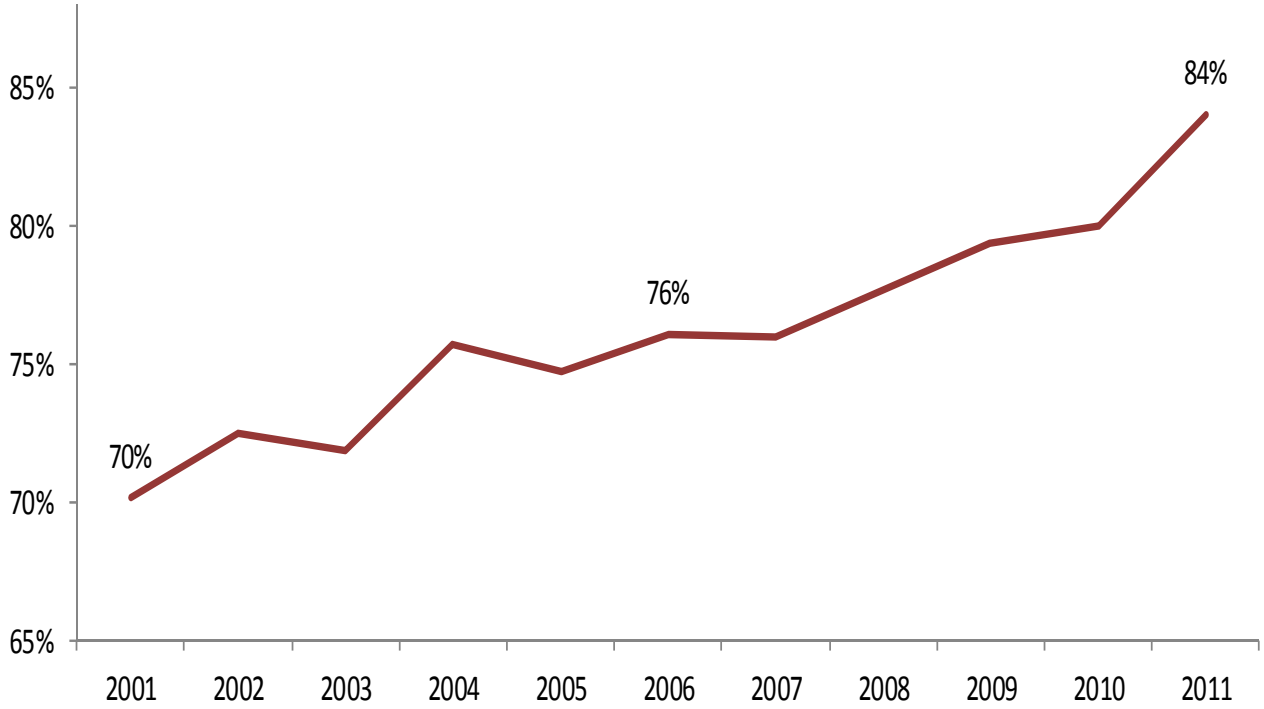

Fuente: Global Report TB. OMS 2012

Avances Estrategia Alto a la TB

Incidencia TB/VIH estimada, 2011

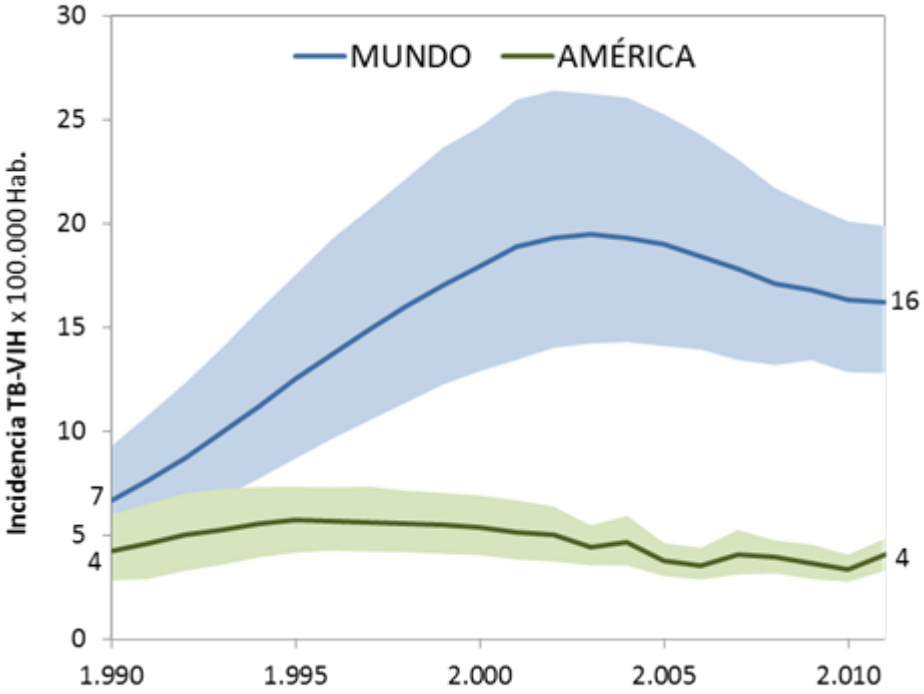

TB/VIH, las Américas, 2011

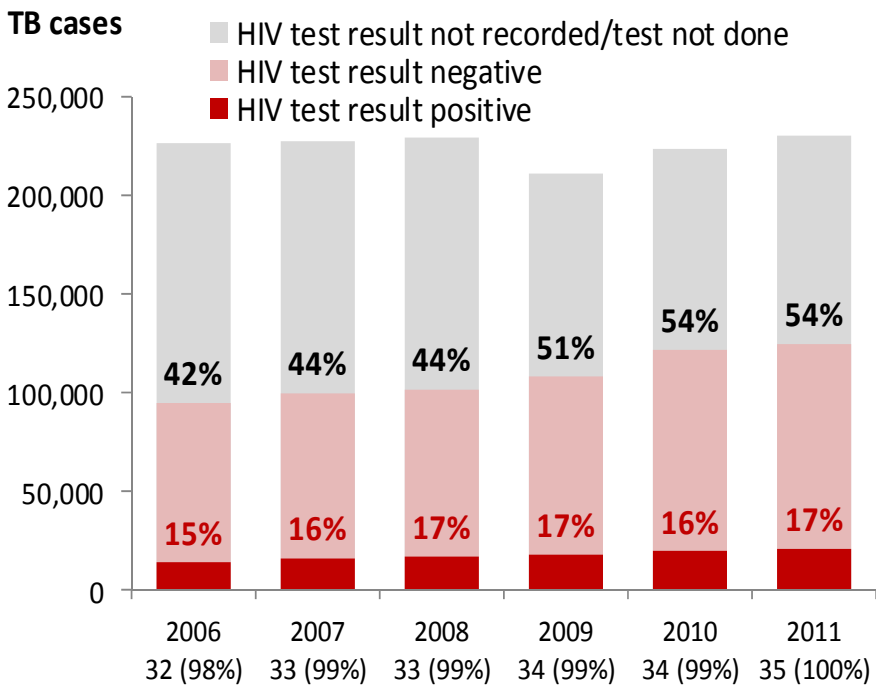

Organización Panamericana de la Salud

110 1902 - 2012

Fuente: Global Report TB. OMS 2012

Avances Estrategia Alto a la TB

Diagnostico de la TB-MDR, 2011

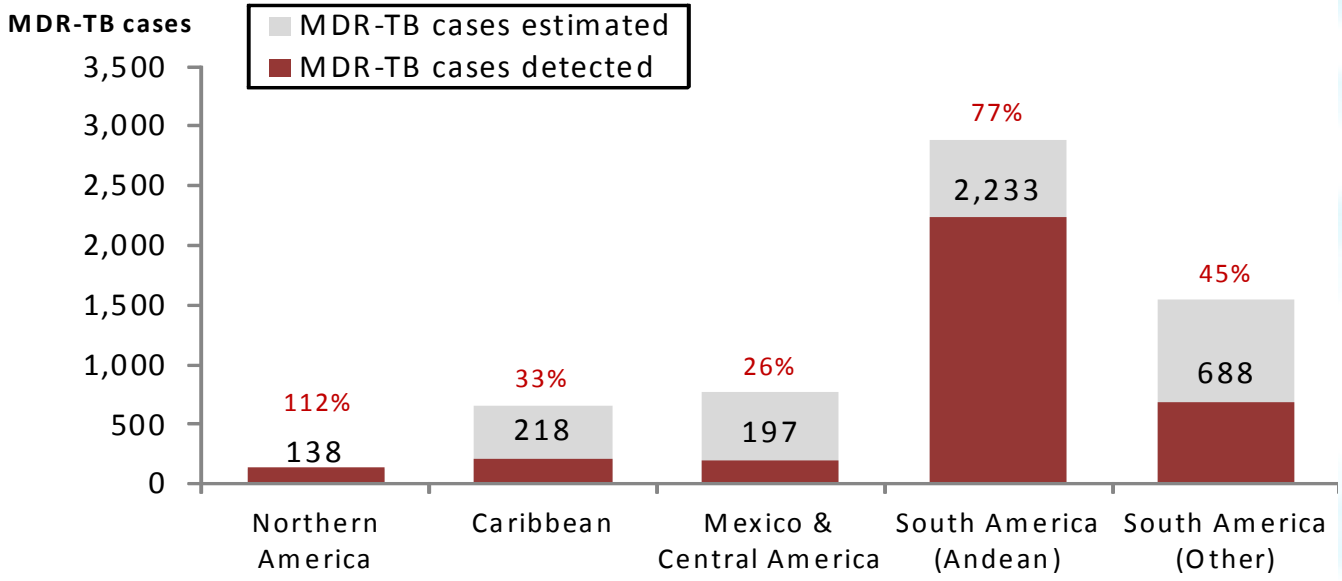

Organización Panamericana De la Salud

110 1902 - 2012

Fuente: Global Report TB. OMS 2012

Avances Estrategia Alto a la TB

Recursos económicos disponibles en el 2011

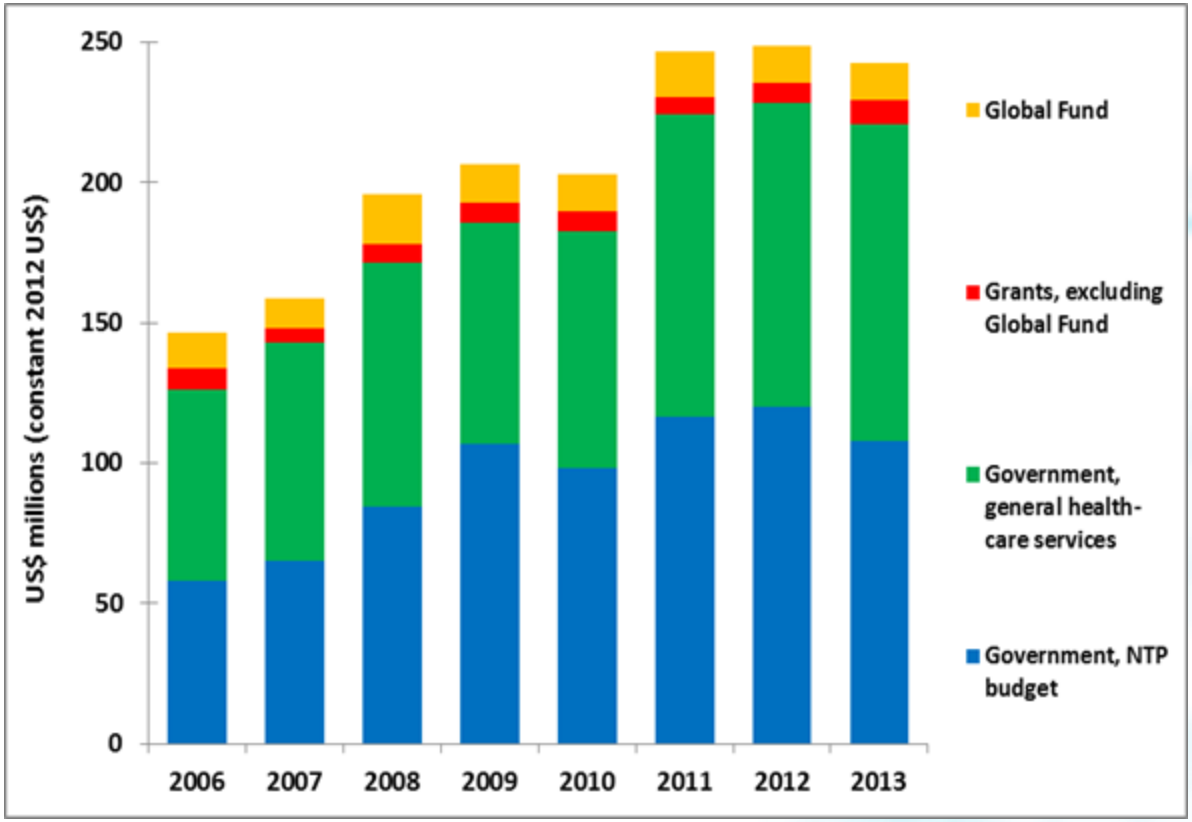

Organización Panamericana De la Salud

110 1902 - 2012

Fuente: Global Report TB. OMS 2012

LOS LOGROS

- Metas de los ODMs fueron alcanzadas anticipadamente.
- Manejo programático de la TB-MDR en expansión nacional en la mayoría de los países.
- La oferta y realización del test VIH en enfermos con TB en incremento. Se esta implementando las actividades de colaboración TB/VIH.
- 90% del presupuesto disponible de los PNTs proviene de los Estados.

CONTENIDO

-LOS LOGROS:

LOS PROBLEMAS:

- Alta carga y muerte por TB
- Alta prevalencia de TB/VIH
- Existencia de TB-MDR y TB-XDR

-LAS OPORTUNIDADES:

laciones vulnerables

Los problemas

Tasa de detección de casos, países seleccionados, 2011

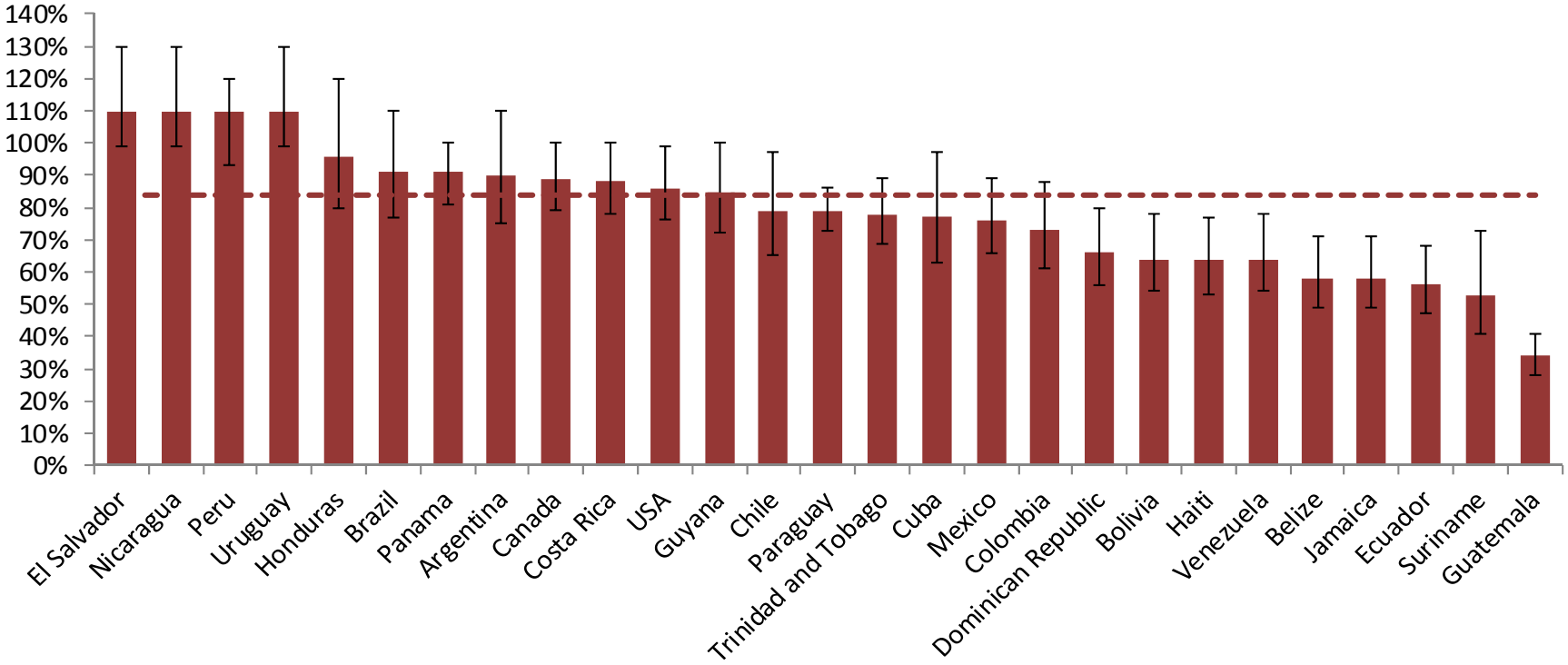

Fuente: Global Report TB. OMS 2012

Los problemas

Brechas en la notificación de casos, países seleccionados, 2011

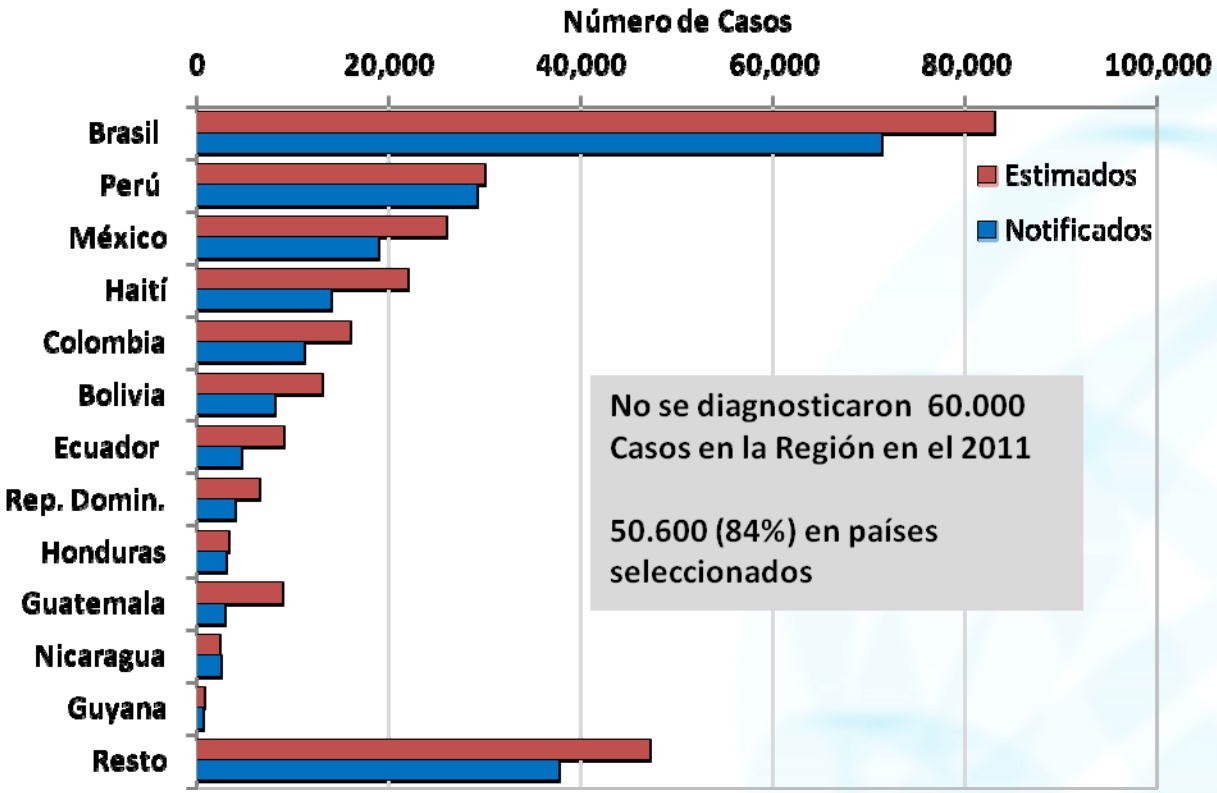

Fuente: Global Report TB. OMS 2012

Los problemas

Tasa de éxito de tratamiento lejos de las metas, cohorte TBP BK+, 2010

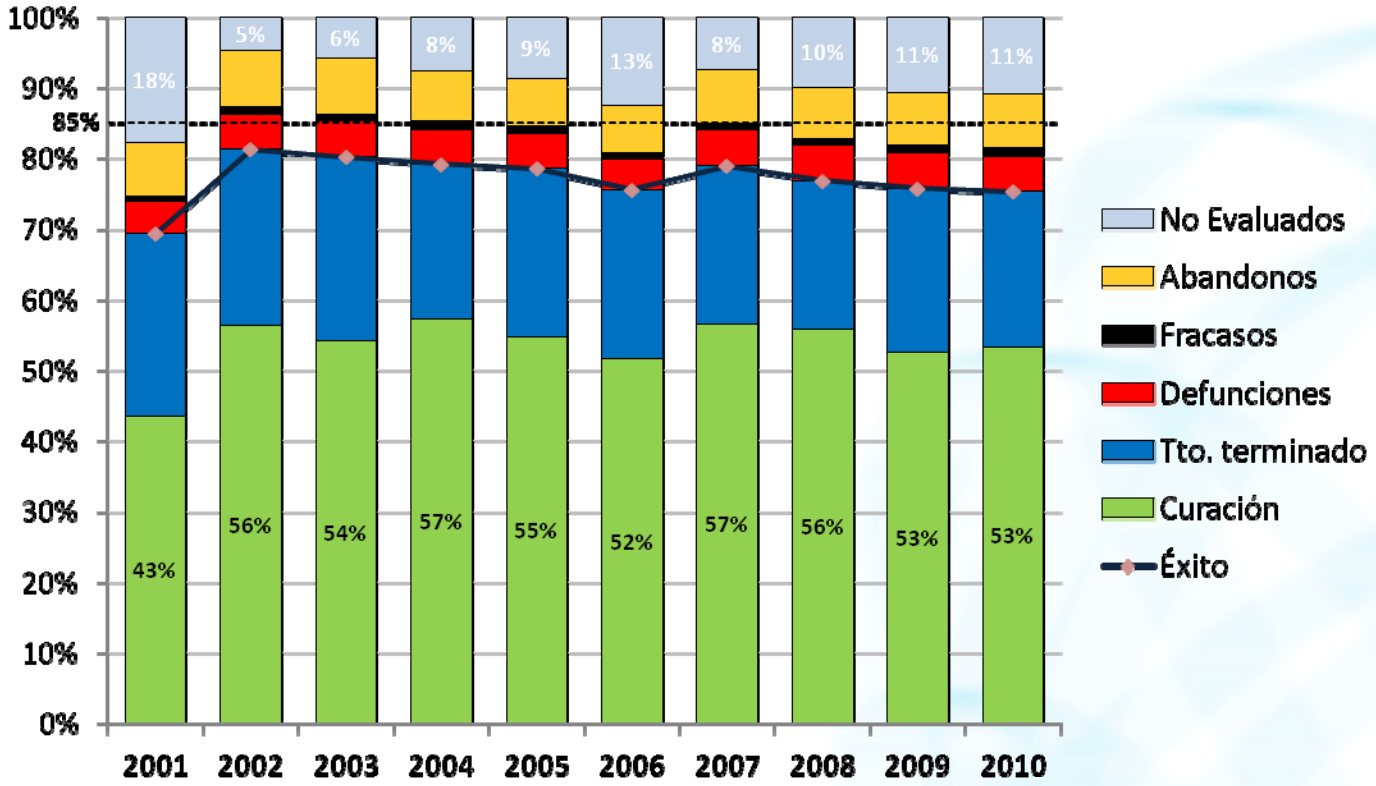

Fuente: Global Report TB. OMS 2012

Los problemas

Tasas de éxito de tratamiento cohortes TB/VIH, TB/MDR y XDR, 2011

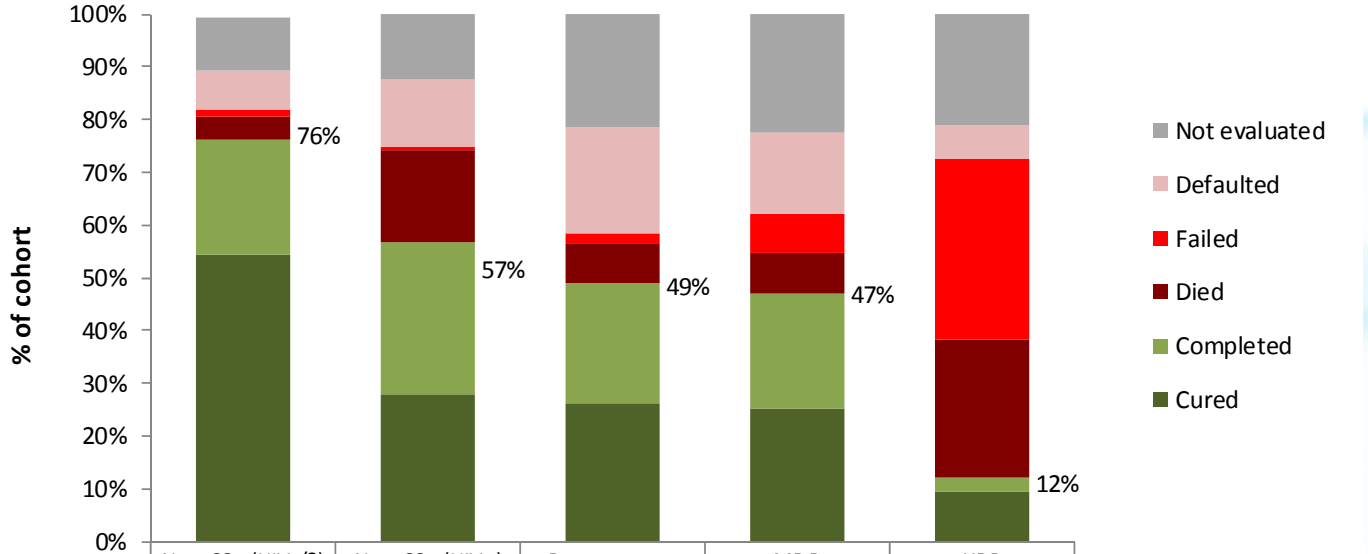

	New SS+ (HIV-/?) (N=126,437)	New SS+ (HIV+) (N=5,433)	Re-treatment (N=17,498)	MDR (N=2,298)	XDR (N=157)
Not evaluated	10%	12%	21%	22%	21%
Defaulted	7%	13%	20%	15%	6%
Failed	1%	1%	2%	7%	34%
Died	4%	18%	7%	8%	26%
Completed	22%	29%	23%	22%	3%
Cured	54%	28%	26%	25%	10%

Organización Panamericana de la Salud

110 1902 - 2012

Fuente: Global Report TB. OMS 2012

Los problemas

Bajas coberturas de TARV y TPC en TB/VIH, 2011

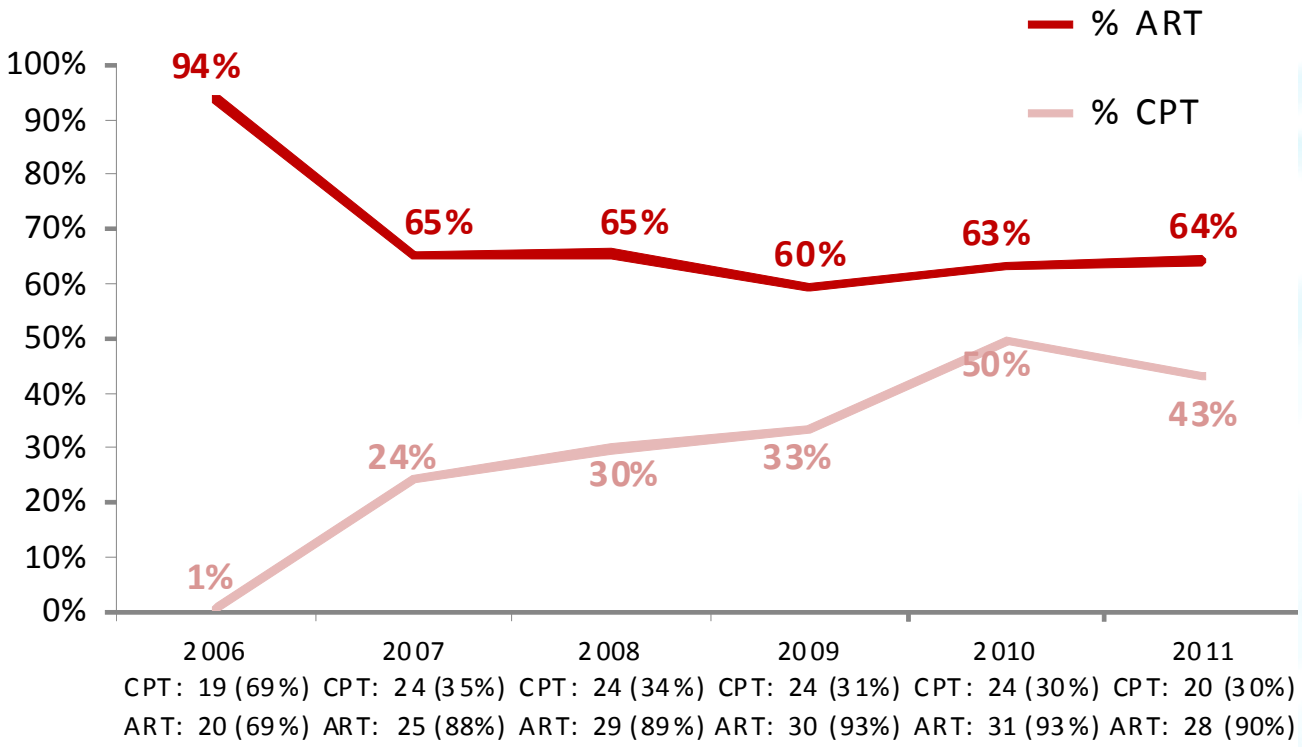

Organización Panamericana De la Salud

110 1902 - 2012

Fuente: Global Report TB. OMS 2012

Los problemas

Diagnostico de la TB-MDR, 2011

Bajos porcentajes de realización de PSD entre casos nuevos y previamente tratados de TB, 2008 -2011

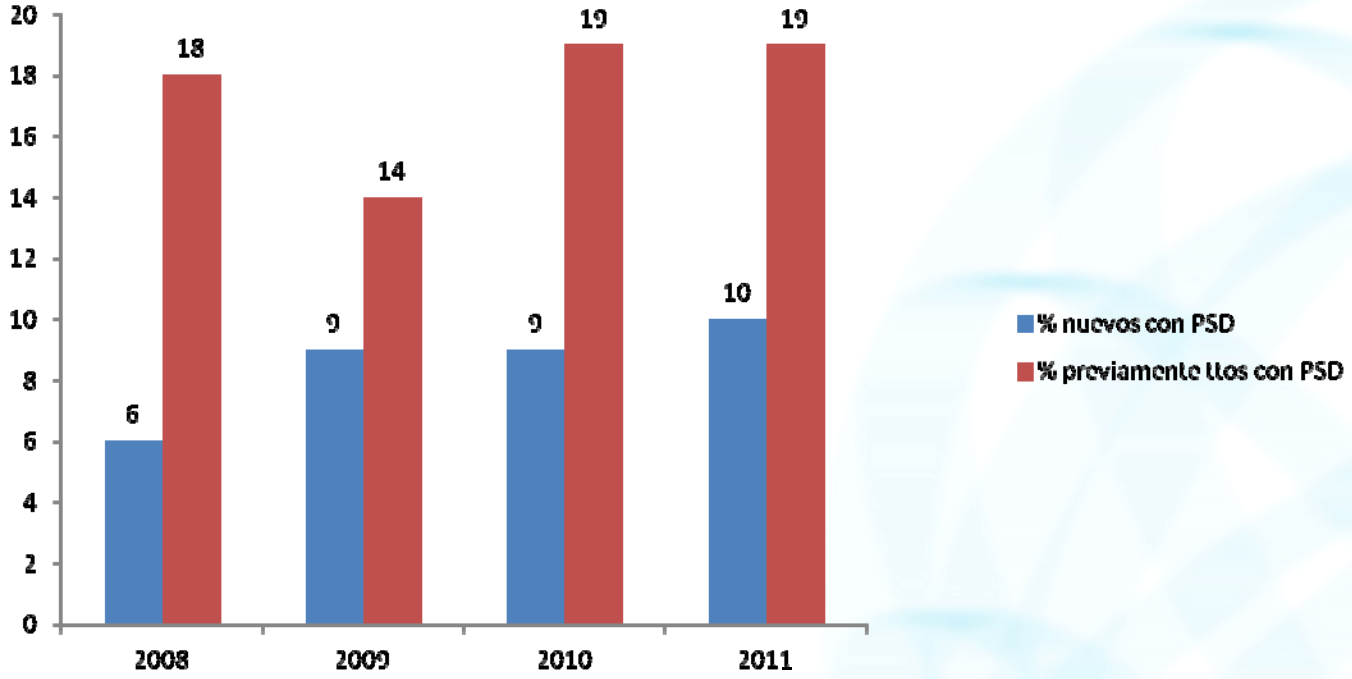

Organización Panamericana de la Salud

110 1902 - 2012

Fuente: Global Report TB. OMS 2012

LOS PROBLEMAS:

- ↓ tasa de éxito de tratamiento (**19%** no evaluados+abandonos, **5%** de fallecidos)
- Tasas de éxito de tratamiento muy bajas en pacientes con TB/VIH, TB-MDR y XDR.
- ↑ porcentaje de fallecidos entre los pacientes TB/VIH.
- ↓ porcentajes de enfermos TB/VIH con TARV y TPC.
- Uso limitado del cultivo y PSD en el diagnostico de la TB-MDR y XDR.
- Brecha financiera al 2013 → de 38 millones de USA (en **15** países que notifican datos financieros)

1902 - 2012

LOS PROBLEMAS

Consecuencias:

- No se diagnosticaron **50 a 60.000 enfermos** con TB → **2.500** fueron niños.
- Fallecieron **22 a 30.000 personas por TB.**
- No se identificaron **12.000** enfermos TB/VIH de los notificados.
- No se diagnosticaron y trataron **2.500** enfermos con TB-MDR de los notificados.
- No recibieron **7.500 TARV** y **12.000 TCP** enfermos notificados con TB/VIH.

1902 - 2012

CONTENIDO

-LOS LOGROS:

-LOS PROBLEMAS:

LAS OPORTUNIDADES:

- Fortalecer el control de la TB en poblaciones vulnerables
- Abordaje inter-programático
- Abordaje intersectorial

LAS OPORTUNIDADES

Fortalecer el control de la TB en poblaciones vulnerables a la TB…

- ***Minorías étnicas (indígenas, afrodescendientes, migrantes…***
- ***Mujeres, niños y personas de la 3era edad***
- ***Contactos de los enfermos con TB – niños***
- ***Con factores de riesgo: PPV, usadores de drogas licitas e ilícitas, con diabetes mellitus, privados de libertad, sin domicilio…***

Donde están las poblaciones vulnerables?

Fundamentalmente entre las poblaciones pobres de los barrios marginales de las ciudades

LAS OPORTUNIDADES

Que actividades innovativas podemos realizar?

Trabajar en:

- *Alianzas con las autoridades políticas y de salud locales.*
- *Alianzas con todos los proveedores de salud.*
- *Introducción de un abordaje inter-programático.*
- *Atención de salud que respete las diversidades étnicas, con un enfoque de genero y derechos humanos.*
- *Alianza con otros sectores mas allá de la salud – trabajo intersectorial.*
- *Abogar la inclusión de la TB en programas de protección social y de alivio de la pobreza.*

HACIA LA ATENCION UNIVERSAL DE SALUD

24 de Marzo

DÍA MUNDIAL DE LA TB

Terminemos con la tuberculosis durante nuestra generación

Es un compromiso de todos

La **TB** está **aún presente** en **nuestras comunidades.**

facebook PAHO.WHO twitter opsoms

Organización Panamericana de la Salud

110 1902 - 2012

Organización Mundial de la Salud

OFICINA REGIONAL PARA LAS Américas